

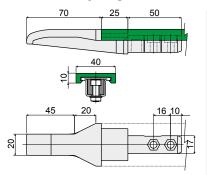
CHAIN GUIDES AND ACCESSORIES



Chain inlet guide shoe (central) - Part. T89 Pattino centrale per guida catena - Part. T89







MATERIALS: Shoe in black polyamide.

FEATURES: To be assembled near to the idler wheels to drive the chain on the transport guides: Part.T81, T84, C13 (excluding versions with aluminium metal profile).

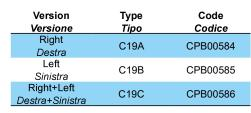
MATERIALI: Pattino in poliammide colore nero.

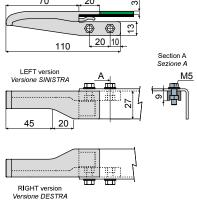
CARATTERISTICHE: Da applicare in corrispondenza delle ruote di rinvio per convogliare la catena sulle guide di trasporto per Part.T81, T84, C13 (escluse le versioni con profilo metallico in alluminio).

Application example Esempio di applicazione

Chain inlet guide shoe - Part. C19 Pattino per guida catena - Part. C19







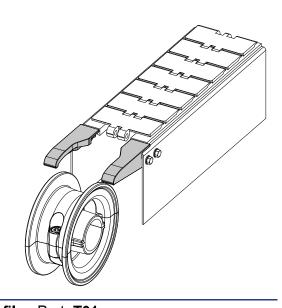
MATERIALS: Shoe in black polyamide.

FEATURES: To be assembled near to the idler wheels to drive the chain on the transport guides: Part.T81, T84, C13 (excluding versions with aluminium metal profile).

MATERIALI: Pattino in poliammide colore nero.

CARATTERISTICHE: Da applicare in corrispondenza delle ruote di rinvio per convogliare la catena sulle guide di trasporto per Part.T81, T84, C13 (escluse le versioni con profilo metallico in alluminio).

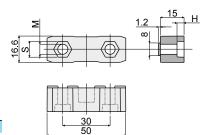
Application example Esempio di applicazione



Connecting block for chain guide profile - Part. T91 Blocchetto di giunzione per guida catena - Part. T91



Type/ <i>Tipo</i>	Code/Codice	M	Н	S
T91A	CPB00587	M6	4,5	10
T91B	CPB00588	M8	6	13



MATERIALS: Connecting block in reinforced polyamide, black colour.

FEATURES: To be used to joint the guides: Part.T81, T84, C13 (excluding versions with aluminium metal profile).

MATERIALI: Blocchetto in poliammide rinforzata colore nero.

CARATTERISTICHE: Utilizzato per la giunzione delle guide per Part. T81, T84, C13 (escluse le versioni con profilo metallico in alluminio).

